

PREFEITURA MUNICIPAL DE ARAPUTANGA - MT

Secretaria Municipal de Finanças e Planejamento

AUDIÊNCIA PÚBLICA

**LOA – LEI ORÇAMENTÁRIA
ANUAL – 2025**

**AUDIÊNCIA PÚBLICA UMA
QUESTÃO DE TRANSPARÊNCIA E
RESPONSABILIDADE FISCAL.**

**APRESENTAÇÃO E DISCUSSÃO
SOBRE A ELABORAÇÃO DA
LOA – LEI ORÇAMENTÁRIA ANUAL
PARA 2025.**

LOA 2025


Lei Orçamentária Anual

CONSTITUI PLANEJAMENTO DE CURTO PRAZO E TEM COMO FUNDAMENTO A PREVISÃO DAS RECEITAS E A FIXAÇÃO DAS DESPESAS, DE FORMA COMPATÍVEL COM O PPA E A LDO.




PLANEJAMENTO

PPA




Planejar

LDO



Orientar


LOA



Executar

Instrumentos de Planejamento

PRINCÍPIO DO EQUILÍBRIO ORÇAMENTÁRIO



- LOA – Lei Orçamentária Anual: Realizada anualmente.
- Instrumento de viabilização dos recursos necessários para que as metas previstas possam serem atingidas.
- Compatibilidade com o PPA e a LDO.
- Em sentido amplo, é um documento (aprovado por lei) contendo a previsão de receitas e a fixação de despesas a serem realizadas por um Governo para o exercício a que se refere a proposta. (2025).



BASE LEGAL

- Constituição Federal promulgada em 05 de outubro de 1988 (Art.165 a 204);
- LEI FEDERAL Nº 4.320 De 17/03/1964 (marco Institucional do Orçamento Público);
- Lei Complementar nº 101 de 04 de maio de 2000 (Lei de Responsabilidade Fiscal);
- Lei Orgânica do Município.



LOA – LEI ORÇAMENTÁRIA ANUAL

- Estabelece a Estimativa das Receitas (IPTU, ICMS, ISS, IPVA, convênios entre outros).
- Fixa as Despesas (Saúde, Educação, Esporte, Previdência, Infraestrutura, Cultura, Desenvolvimento, Finanças, Câmara e Social outros).



RECEITAS

RECEITA POR ENTIDADE	
PREFEITURA MUNICIPAL	105.551.693,88
PREVIDÊNCIA MUNICIPAL	10.648.306,12
TOTAL	116.200.000,00



DESPESAS

DESPESAS POR ENTIDADE	
PREFEITURA MUNICIPAL	101.885.693,88
CAMARA MUNICIPAL	3.666.000,00
PREVIDÊNCIA MUNICIPAL	10.648.306,12
TOTAL	116.200.000,00



DESPESAS POR ÓRGÃO

CAMARA MUNICIPAL	3.666.000,00
GABIENTE DO PREFEITO	3.145.050,00
SECRETARIA DE ADMINISTRAÇÃO	7.522.314,88
FINANÇAS E PLANEJAMENTO	4.083.500,00
EDUCAÇÃO E CULTURA	29.585.216,00
ESPORTES E LAZER	3.473.000,00
MEIO AMBIENTE, DESEN. URBANO E RURAL	2.313.390,00
SAÚDE	20.972.770,00
ASSISTÊNCIA SOCIAL	4.791.500,00
OBRAS E INFRAESTRUTURA	25.998.953,00
PREVIDENCIA MUNICIPAL	10.648.306,12
TOTAL GERAL	116.200.000,00

PREVISÃO DE DESPESAS COM PESSOAL PARA O EXERCÍCIO DE 2025

EXECUTIVO

PREVISÃO DA RECEITA CORRENTE LIQUIDA	83.538.323,88
DESPESAS ORÇADAS COM PESSOAL	37.204.153,00
PERCENTUAL ANUAL	44.54%

LEGISLATIVO

PREVISÃO DA RECEITA CORRENTE LIQUIDA	83.538.323,88
DESPESAS ORÇADAS COM PESSOAL	2.146.000,00
PERCENTUAL ANUAL	2,57%

PREVISÃO DE DESPESAS COM GASTOS EM EDUCAÇÃO PARA 2025

EDUCAÇÃO (MÍNIMO 25% RECURSOS PRÓPRIOS)

RECEITA DE BASE DE CÁLCULO	67.275.406,88
PREVISÃO DAS DESPESAS EM EDUCAÇÃO COM RECURSOS PRÓPRIOS	18.982.400,00
PERCENTUAL Previsão Anual	28,22%

FUNDEB

PREVISÃO DA RECEITA	13.660.000,00
DESPESAS COM FUNDEB 70% (Mínimo 70%)	11.431.000,00
PERCENTUAL Previsão Anual	83,68%
DESPESAS COM FUNDEB 30% (Máximo 30%)	2.229.000,00
PERCENTUAL Previsão Anual	16,32%

PREVISÃO DE DESPESAS COM GASTOS EM SAÚDE PARA 2025

SAÚDE (MÍNIMO 15% RECURSOS PRÓPRIOS)

RECEITA DE BASE DE CÁLCULO	64.675.406,88
PREVISÃO DAS DESPESAS EM SAÚDE COM RECURSOS PRÓPRIOS	13.522.070,00
PERCENTUAL Previsão Anual	20,91%



OBRIGADA

A

TODOS

○ FIM

